



## **Prestashop vtičnik in portal PS Mojpaket**

---

Navodilo za namestitev vtičnika in uporabo portala PS Mojpaket

# Vsebina

---

## 1. Predpogoj

- 1.1. Kako pridobiti vtičnik in dostop do portala?
- 1.2. Kako bo vtičnik vplival na vašo spletno trgovino?

## 2. Namestitev vtičnika

- 2.1. Kako namestiti dostavni vtičnik?
- 2.2. Kako pravilno nastaviti vtičnik?
- 2.3. Uporaba vtičnikov za optimizacijo slik (t.i. "lazyload" funkcija)

## 3. Uporaba vtičnika in portala

- 3.1. Pošiljanje spletnega naročila v portal
- 3.2. Obdelava naročila
- 3.3. Podvojitev obstoječega naročila (delna dobava blaga)
- 3.4. Obdelava pošiljk
- 3.5. Kreiranje popisa oddanih pošiljk
- 3.6. Priprava UPN obrazca
- 3.7. Ročna naročila
- 3.8. Naslovniki

## 4. Izvoz podatkov

## 5. Dodatne informacije in pomoč

## 6. Priloga

# 1. Predpogoj

V kolikor želite uporabljati **vtičnik in portal PS Mojpaket za Prestashop**, morate uporabljati podprto različico **Prestashopa**.

Če želite več informacij o podprtih različicah, si oglejte našo spletno stran in opis (podrobnosti) zadnje verzije vtičnika, ki ga nudimo ([spletni vtičniki](#)).

Za pravilno delovanje vseh funkcionalnosti (modalnega okna) si morate sami zagotoviti svoj [API-ključ za Google Maps](#).

**Pred namestitvijo nove različice najprej odstranite predhodno različico PS Dostavni vtičnik (v kolikor jo že uporabljate).**

## 1.1. Kako pridobiti vtičnik in dostop do portala?

Za uporabo vtičnika in portala je najprej potrebna **registracija** na naši spletni strani in »**oddaja naročila**« (brezplačno) za želeni vtičnik.



Povezavo za prenos vtičnika boste takoj po oddanem naročilu **prejeli na vaš mail naslov**.

V roku dneva ali dveh (po pregledu vaše registracije) boste na vaš mail prejeli še dostop do portala ter **TOKEN in GUID** (GUID prejmete samo v primeru, da ste pogodbeni partner Pošte Slovenije), ki ju boste potrebovali pri namestitvi vtičnika (več o tem v nadaljevanju).

## 1.2 Kako bo vtičnik vplival na vašo spletno trgovino?

Vtičnik bo na vašo Prestashop spletno trgovino vplival na naslednjih področjih:

### Frontend (prikaz kupcu):

- V postopku nakupovanja in oddaje spletnega naročila (pri izbiri dostave v košarici) bo kupcu na voljo »gumb« (  **Uredi dostavo**  ), kateri ob pritisku nanj odpre modalno okno, preko katerega bo kupec lahko izbral želeno **alternativno možnost prevzema pošiljke** (paketomat, pošta, bencinski servis ali paketnik).



Modalno okno prikazuje izbiro načina dostave. Na vrhu sta dve zavihki: "NAČIN DOSTAVE" (aktivna) in "NASLOV DOSTAVE". Pod njima so štiri možnosti, vsaka s ikono in puščico na desno:

- PREVZEM V PAKETOMATU
- PREVZEM NA POŠTI
- PREVZEM NA BENCINSKEM SERVISU
- PREVZEM NA DIRECT4ME

Na dnu okna je gumb "NADALJU BREZ SPREMEMB".

## Backend (prikaz administratorju):

- Dodaten modul v Module Managerju.

Module Manager / Moduli

### Upravitelj modulov

Naloži ta modul Poveži se s trgovino dodatkov Pomoč

Moduli Opozorila Posodobitve

Pošta X

Kategorija Stanje Dodatne možnosti

Vse kategorije Prikaži vse module Odstrani

#### Dostava in logistika

**Pošta Slovenije**  
v2.1.0 - od Pošta Slovenije

S PrestaShop vtičnikom Pošte Slovenije lahko v svojo spletno trgovino vključite naše alternativne možnosti dostave, s pomočjo katerih boste svojim kupcem olajšali prevzem kupljenih izdelkov.

Nastavite

- Dodatni gradnik v urejanju naročila.

Naročila

#1000 1000 od Jan Test 5,94 € 2022-02-26 na 19:01:37

Čaka na bančno nakazilo Posodobiti status Natisni naročilo Preklic iz izdelke

Kupec

Jan Test #33 Oglej celotnih podrobnosti

E-naslov: jan.test@gmail.com Potrjena oddana naročila: 32

Račun registriran: 2023-07-16 15:36 Skupna plačila od registracije: 740,52 €

Naslov za dostavo: Jan Test, Cesta v Testno 32, Ljubljana, 1000, Slovenija, 041000000

Naslov za izpis na računu: Jan Test, Cesta v Testno 32, Ljubljana, 1000, Slovenija, 041000000

Zasebna opomba

#### Pošta Slovenije

STATUS POŠILJKE

Naročilo ni preneseno v Portal

STATUS NAROČILA

Naročilo ni preneseno v Portal

Počni v PSMP

Sporočila (0)

Izpolnilo uporabnika za naročila

#### Izdelki (1)

Izdelek	Cena za enoto
Izdelek 1	5,99 €

Elementov po strani: 20

Ime	Vrednost
popus:	-1,05 €

Izdelki	Popusti	Dostava
6,99 €	-1,05 €	1,90 €

Za to skupno skupno so cene prikazane kot: Brez DD

Stanje (1) Dokumenti (0) Dostavljenci (1) Vračila izdelkov (0)

Čaka na bančno nakazilo Jan Test

Čaka na bančno n

#### Plačila (0)

Datum	Plačilo	ID transakcije	Znesek
-------	---------	----------------	--------

**o Pošta Slovenije – Sledenje pošiljk** - Prikaz zadnjega statusa pošiljke ter povezava do podrobnega izpisa statusov pošiljke.

Pošta Slovenije
<b>STATUS POŠILJKE</b>
<a href="#">RH028923535SI</a> (08/03/2022)
Pošiljka vročena
<b>STATUS NAROČILA</b>
Pošiljka poslana
<small>*Pozor: ob spremembi količine artiklov, je potrebna osvežitev spletne strani (<a href="#">OSVEŽI</a>)</small>

## 2. Namestitev vtičnika

Pred namestitvijo nove različice najprej odstranite predhodno različico dostavnega vtičnika (v kolikor ste že uporabnik našega vtičnika in urejate samo posodobitev ter ne pozabite si shraniti podatkov, ki jih že imate vpisane v vtičniku). **Svetujemo vam**, da si pred namestitvijo ustvarite **kopijo vaše spletne trgovine**.

Novi uporabniki pa si vtičnik najprej **prenesite in shranite na trdi disk**.

Vtičnik si lahko prenesete na povezavi **v mailu**, ki ste ga prejeli **ob potrditvi naročila**.

Pozdravljeni

zahvaljujemo se vam za izkazano zaupanje in oddano naročilo!

**Podrobnosti vašega naročila:**

**Številka naročila:** 660

**Vsebina naročila:** <https://www.mojpaket.si/orderdetails/660>

**Datum naročila:** petek, 18. marec 2022

**Naročeni artikli:**

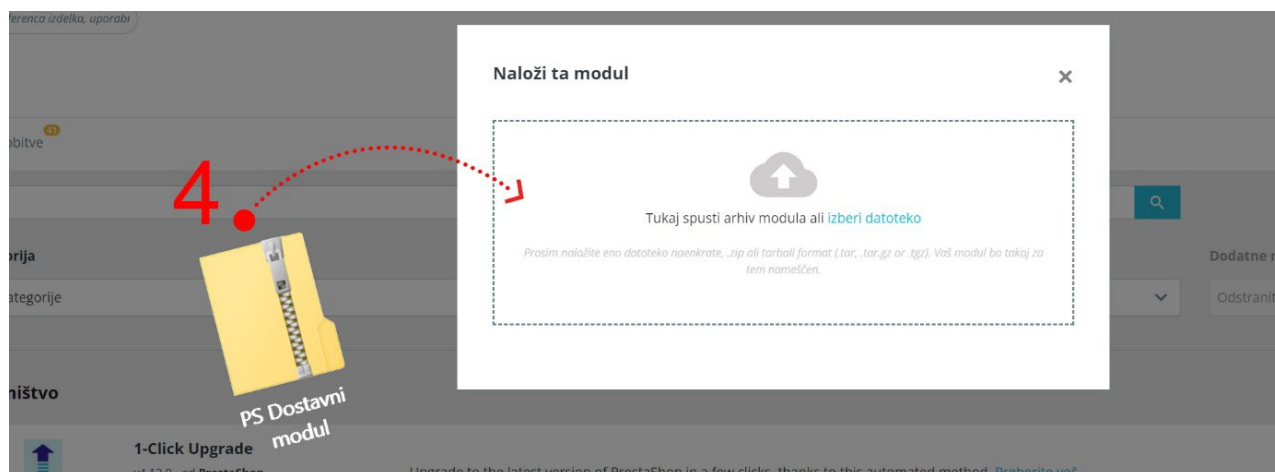
Opis
PrestaShop V2.1.0. <a href="#">Prenesi</a>

### 2.1 Kako namestiti dostavni vtičnik?

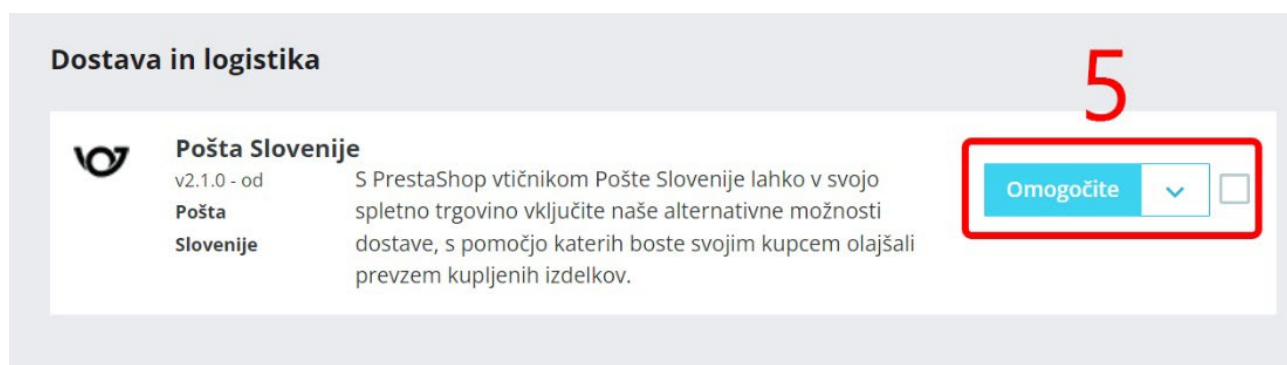
V administraciji v levem meniju pod rubriko »Izboljšave« poiščite kategorijo **"Moduli"** (1), nato iz podmenija izberite možnost **"Module manager"** (2). V desnem zgornjem kotu kliknite gumb **"Naloži ta modul"** (3).

The screenshot shows the PrestaShop Module Manager interface. On the left sidebar, under the 'IZBOLJŠAVE' (Improvements) section, the 'Moduli' (Modules) option is highlighted with a red circle and labeled with a red '1'. Below it, the 'Module Manager' option is also highlighted with a red circle and labeled with a red '2'. In the top right corner of the main content area, the 'Naloži ta modul' (Upload this module) button is highlighted with a red rectangle and labeled with a red '3'. The main content area shows a search bar, filters for 'Kategorija' (Category) and 'Stanje' (Status), and a list of modules including 'Mailchimp' and '1-Click Upgrade'.

Odre se novo pojavno okno v katerega lahko vtičnik povlečete (drag-drop) ali pa ga izberete iz mape vašega trdega diska. Kliknite na **"Izberite datoteko"** (4) in na trdem disku poiščite .zip datoteko dostavnega vtičnika. Lahko tudi .zip datoteko povlečete v pojavno okno in vtičnik se bo nato samodejno namestil.



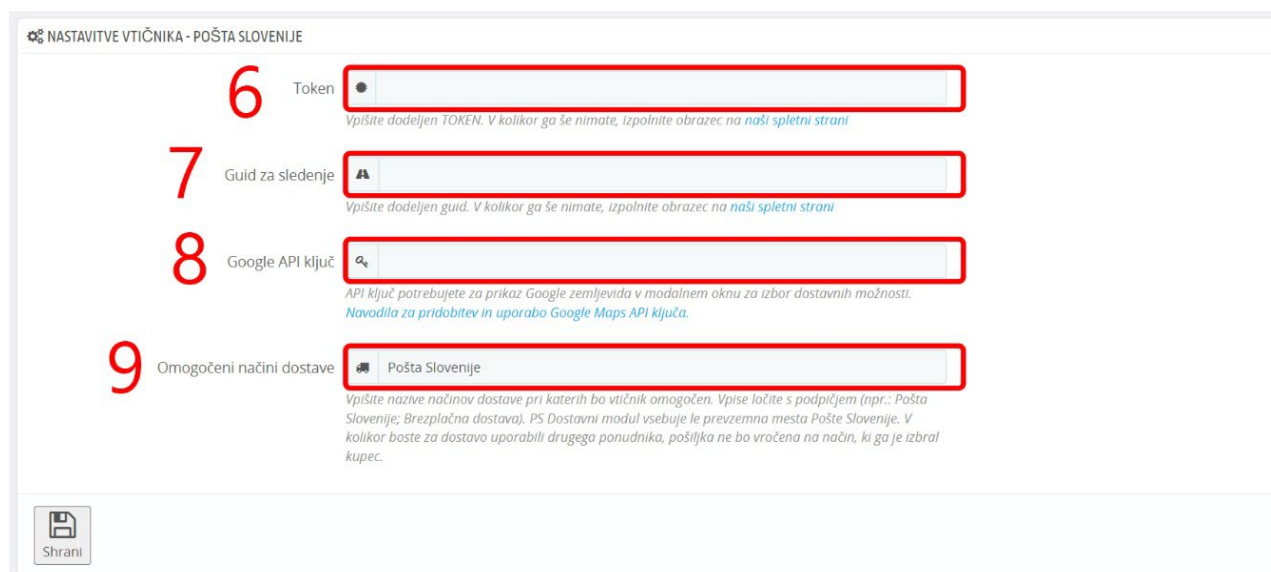
Ko se bo vtičnik namestil, ga boste morali **nastaviti** (5):



## 2.2 Kako pravilno nastaviti vtičnik?

Na modulu **Pošta Slovenije** kliknite (puščico navzdol) in izberite **"Nastavite"** (5).

V polje **"TOKEN"** (6) vnesite unikatno kodo, ki ste jo prejeli v našem sporočilu.



Pogodbenim uporabnikom Pošte Slovenije dodatno omogočamo sledenje pošilkam kar znotraj platforme spletne trgovine. Funkcionalnost omogočite tako, da vnesete **"GUID" (7)**, ki ste ga prejeli.

Če že imate svojo prilagojeno povezavo za sledenje, bodite pozorni, da uporabite del, ki je označen v primeru: <http://sledenje.posta.si/Default.aspx?tn=@&guid=9809Z9DF-72F9&lang=si>.

Za pravilno prikazovanje zemljevida ter lokacije v polje **"Google API ključ" (8)** vnesite svoj API ključ. Navodila za pridobitev le-tega lahko najdete [tukaj](#).

Določiti je potrebno načine dostave, pri katerih se bo pojavila možnost enostavne izbire naših alternativnih možnosti dostave. Vpišite jih v polje **"Omogočeni načini dostave" (9)** ter jih ločite s podpičjem (npr.: Pošta Slovenije; Brezplačna dostava ali karkoli tretjega, kar imate).

***PS Dostavni vtičnik vsebuje le prevzemna mesta Pošte Slovenije. V kolikor boste za dostavo uporabili drugega ponudnika, pošiljka ne bo vročena na način, ki ga je izbral kupec.***

### **2.3 Uporaba vtičnikov za optimizacijo slik (t.i. "lazyload" funkcija)**

Ob uporabi določenih vtičnikov za optimizacijo slik vtičnik Pošte Slovenije ne deluje pravilno. Za pravilno prikazovanje smo našim elementom dodali CSS class **.cam**.

Da bi omenjena rešitev delovala pravilno, se naj »class« (.cam) doda med izjeme pri nastavitvah »lazyload« funkcionalnosti vtičnikov.



### 3. Uporaba vtičnika in portala

Naročilo/a, ki ste ga/jih prejeli v svoji spletni trgovini potrebuje za pošiljanje do končnih strank **spremnico** in na koncu dneva tudi **popis oddanih pošilk**.

S portalom PS Mojpaket lahko vse to uredite na zelo enostaven način.

#### 3.1 Pošiljanje spletnega naročila v portal

Prvi korak v obdelavi vaših pošilk je pošiljanje vašega naročila v portal.

To naredite tako, da na nivoju naročila v **gradniku »Pošta Slovenije«** na desni strani pritisnete gumb **»Pošlji v PSMP«**.

Naročila  
#1000 1000 od Jan Test 5,94 € 2022-02-28 na 19:01:37

Čaka na bankno nakazilo Prejeto status Natisni naročilo Preklici izdelke

Kupec

Jan Test #33  
E-naslov: jan.test@gmail.com  
Račun registriran: 2013-07-16 15:36:11

Potrjena oddana naročila: 32  
Skupna plačila od registracije: 745,52 €

Naslov za dostavo: Jan Test, Cesta v Testno 32, Ljubljana, 1000, Slovenija, 041000000  
Naslov za izpis na računu: Jan Test, Cesta v Testno 32, Ljubljana, 1000, Slovenija, 041000000

Zasebna opomba

Pošta Slovenije

STATUS POŠILJKE

Naročilo ni preneseno v Portal

STATUS NAROČILA

Naročilo ni preneseno v Portal

Pošlji v PSMP

\*Pozor: ob spremembi količine artiklov, je potrebna osvežitev spletne strani (OSVEŽI)

Sporočila (0)

Izdelki (1)

Izdelek	Cena za enoto Brez DDV	Količina	Na voljo	Cena skupaj Brez DDV	Dejanja
Izdelek 1	6,99 €	1	1	6,99 €	

Elementov po strani: 20

Dodaj izdelek Dodajte popust

Ime	Vrednost	Dejanja
popust	-1,05 €	

Izdelki 6,99 € Popusti -1,05 € Dostava 1,90 € Davki 0,00 € Cena skupaj 7,84 €

Za to skupno skupaj so cene vključene brez DDV.

Stanje (1) Dokumenti (0) Dostavljaki (1) Vračila izdelkov (0)

Čaka na bankno nakazilo Jan Test 2022-02-28 19:01:42 Penovno pošlji e-pošto

Čaka na bankno nakazilo Posodobiti status

Plačila (0)

Datum	Plačilo	ID transakcije	Znesek	Račun	Dejanja
-------	---------	----------------	--------	-------	---------

Ko je naročilo **»Uspešno preneseno«** se vam to v gradniku tudi izpiše.

Pošta Slovenije

STATUS POŠILJKE

Pošiljka ni generirana

STATUS NAROČILA


Naročilo preneseno v Portal

Uredi

Uspešno preneseno naročilo

\*Pozor: ob spremembi količine artiklov, je potrebna osvežitev spletne strani (OSVEŽI)

Takoj za tem se vam naročilo pojavi v portalu (**»Naročila«**) in je pripravljeno za urejanje.



ID ↕	Izbira vrste pošiljke ↕	Sp. p. ↕	Naslovnik ↕	Teža ↕	Skupni znesek ↕	Pošiljka ↕	Odstrani ↕
> 75	MojPaket Maxi ▼	2000	Test TESTNI, Moste 40 F, 1829 Komenda	200 g	29,40 €	USTVARI	X

Na osnovnem seznamu lahko vidite **informacije**, ki so bile prenesene v portal **iz vaše trgovine**:

**ID** – številka naročila iz trgovine

**Izbira vrste pošiljke** – vrsta pošiljke, ki jo želite dodati na paket/e

**Sp. p.** – sprejemna pošta vašega paketa

**Naslovnik** – točen naslov, kamor boste paket poslali iz trgovine

**Teža** – skupna teža izdelkov (prenesen podatek iz trgovine)

**Skupni znesek** – znesek naročila iz trgovine (vrednost + stroški dostave)

**Pošiljka** – gumbi, ki vam omogočajo ustvarjanje, urejanje ali samo vpogled v informacije o naročilu

**Odstrani** – možnost brisanja prenesenega naročila (in pošiljanje podatka nazaj v vašo trgovino)

**V stolpcu »Pošiljka« se nahajajo trije različni gumbi (»statusi«) in sicer:**

**USTVARI**

- ta gumb se prikazuje, ko na naročilu ni bilo še ničesar urejenega

**URED**

- ta gumb se prikazuje, ko je na naročilu že bil dodan paket ali več njih, a le-ti še niso bili iz portala poslani na Pošto Slovenije (v tej fazi je še možno brisati in urejati pakete)

**INFO**

- ta gumb se prikazuje, ko je na naročilu že bil dodan paket ali več njih in so le-ti že bili preko portala poslani na Pošto Slovenije (v tej fazi ni več možno brisati in urejati pakete)

V stolpcu »Izbira vrste pošiljke« je možno videti in izbirati med vsemi vrstami pošiljk, ki jih uporabnik portala uporablja ali pa so dorečene v pogodbi s Pošto Slovenije.

Izbira vrste pošiljke ↕

MojPaket Maxi ▼

MojPaket Maxi

MojPaket Midi

MojPaket Mini

Ob številki naročila se nahaja tudi **manjša puščica navzdol**, ki vam omogoča razširitev in vpogled v nekaj dodatnih informacij, kot so recimo **vrednost, čas prenosa, datum naročila in dodaten naziv**.

ID ↕	Izbira vrste pošiljke ↕	Sp. p. ↕	Naslovnik ↕
▼ 75	MojPaket Maxi ▼	2000	Test TESTNI, Moste 40 F, 1829 Komenda
Vrednost: 29.40 €			
Čas prenosa: 4. 02. 2022 13:02:25			
Datum naročila: 2022-02-04 08:34:37			
Dodatni naziv: BS PETROL MOSTE PRI KOMENDI			

### 3.2 Obdelava naročila

Ko se je naročilo preneslo v portal in ga vidite na osnovnem seznamu naročil, ga s pritiskom na gumb »Ustvari« lahko pričnete urejati.

**Odpre se vam celoten pregled naročila:**

Podatki paketa - NAROČILO: 75

Pošta Slovenije

Naslovnik

1

Naziv 1: Test TESTNI

Naziv 2: BS PETROL MOSTE PRI KOMENDI

Naslov: Moste 40 F

Poštna številka: 1829

Država: Slovenia ▼

Pošta: Komenda

Telefon: 031031031

Email: testni.naslov@gmail.com

Shrani

6

Vrsta pošiljke

2

MojPaket Maxi

Dodatne storitve

3

☒ Odkupnina brez naloga i

☐ Označena vrednost i

☐ Podpis dokumentov i

☐ Vračanje po 8 dneh i

☐ Dostava z vnosom v stanovanje i

Odkupnina i

4

29.40

Vrednosti

5

Vrednost i

29.40

Teža (v gramih)

200

Opomba

**Večina podatkov se lahko spreminja** in se nato prenese tudi na pakete, ki jih boste ustvarili.

**1 – Naslovnik** – vidni vsi podatki o naslovniku (preneseni iz spletne trgovine)

**2 – Vrsta pošiljke** – vidna izbrana vrsta pošiljke za to naročilo

**3 – Dodatne storitve** – storitev odkupnine se prenese avtomatično (razen pri PrestaShop-u), vse ostale dodatne storitve se lahko ročno dodajajo po želji

**4 – Odkupnina** – je prikazan znesek, ki ga more kupec še plačati ali pa ga je že plačal

**5 – Vrednosti** – ostale vrednosti in informacije o naročilu, lahko se doda tudi opomba

**6 – Shrani** – če so vsi podatki znotraj naročila pravilni, se s pritiskom na »Shrani« doda paket

V kolikor potrebujete za vaše naročilo več paketov in vam izbrana storitev (kot recimo nova storitev Pošte Slovenije > »MojPaket Maxi«) to omogoča, potem se vam bo v tej fazi (po generiranem prvem paketu) pojavil še dodaten gumb »Dodaj dodatni paket«, s katerim lahko **ustvarjate več paketov**.

#### Vrednosti

Vrednost ⓘ

29.40

Teža (v gramih)

200

**Dodaj dodatni paket**

Vse ustvarjene pakete lahko nato vidite pod osnovnimi podatki znotraj posamičnega naročila.

Seznam dodanih paketov			
Naslovnik ⓘ	Dodatne storitve ⓘ	Sprejemna številka ⓘ	Odstrani ⓘ
> Test TESTNI, Moste 40 F	ODKBN (29.40) ⓘ,		X
> Test TESTNI, Moste 40 F			X
> Test TESTNI, Moste 40 F			X

V kolikor ste pri kreiranju paketov **naredili kakšno napako**, jih lahko tudi pobrišete.

**POZOR!!!** V kolikor so paketi na nivoju »Pošiljk« (več v nadaljevanju) **že bili poslani na Pošto Slovenije**, potem brisanje **več ni mogoče**.

Seznam dodanih paketov			
Naslovnik ⓘ	Dodatne storitve ⓘ	Sprejemna številka ⓘ	Odstrani ⓘ
> Test TESTNI, Moste 40 F	ODKBN (29.40) ⓘ,		X
> Test TESTNI, Moste 40 F			X
> Test TESTNI, Moste 40 F			X

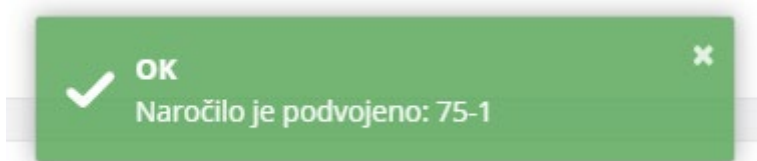
### 3.3 Podvojitve obstoječega naročila (delna dobava blaga)

Občasno se pri spletnih trgovcih pojavi **potreba po delni dobavi blaga** (recimo: en kos pošljete danes, drugi kos pa čez 14 dni, ko ga prejmete ponovno na zalogo).

V takem primeru vam portal ponuja možnost »**podvojitve prvotnega naročila**«.

**POZOR!!!** Možnost »podvajanja« se pojavi samo pri tistih naročilih, ki so že bila urejena in poslana na Pošto Slovenije. Takšna naročila dobijo **dodatno ikono, ki omogoča »podvojitve«**.

Ko boste naročilo uspešno podvojili, vam bo portal to sporočil!




In novo naročilo se takoj za tem že pojavi na seznamu, kjer ga po identičnih postopkih, kot vsa ostala naročila lahko urejate naprej!

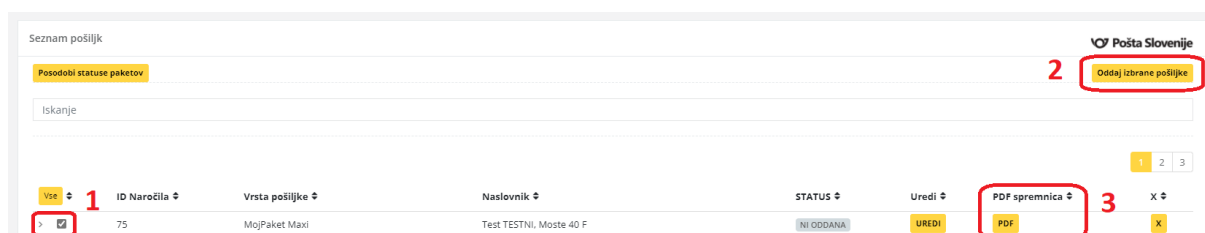
ID	Izbira vrste pošiljke	Sp. p.	Naslovnik	Teža	Skupni znesek	Pošiljka	Odstrani
> 75-1	MojPaket Maxi		Test TESTNI, Moste 40 F, 1829 Komenda	200 g	29.40 €	USTVARI	X

### 3.4 Obdelava pošilk

Ko je na nivoju »Naročila« urejeno vse potrebno (dodane storitve, paketi in ostalo), se v glavnem meniju pomaknete na naslednjo fazo in sicer na »**Pošiljke**«.



Tudi v tej fazi je pred vami **začetni seznam**:



Dokler pošiljka še ni bila oddana na Pošto Slovenije, tako dolgo ga lahko še **urejate** (»**URED**I«) ali pa celo v popolnosti **pobrišete** (»**X**«).

Če ste prepričani, da je naročilo pravilno urejeno, ga lahko **odpošljete na Pošto Slovenije**, ki vam bo takoj za tem **vrnila poštno spremnico** (»**PDF**«).

To storite tako, da najprej na levi strani seznama **označite naročilo ali več teh (1)**, ki jih želite poslati na Pošto Slovenije. Nato desno zgoraj pritisnete gumb »**Oddaj izbrane pošiljke**« **(2)**. Nekaj trenutkov kasneje (ca. 5-15 sekund), pa boste že lahko **natisnili poštno spremnico / nalepko za enega ali več paketov (3)**, ki ste jih ustvarili za posamično naročilo.

Ko pošiljke oddate, vam portal sporoči, **če ste to storili uspešno!**



Pregled oddanih pošilk imate v vsakem trenutku tudi **znotraj tega seznama**.

Vse	ID Naročila	Vrsta pošiljke	Naslovnik	STATUS	Uredi	PDF spremnica	X
> <input type="checkbox"/>	75	MojPaket Maxi	Test TESTNI, Moste 40 F	ODDANA	URED!	PDF	
> <input type="checkbox"/>	73	MojPaket Midi	Test TESTNI, Testna ulica 1	NI ODDANA	URED!	PDF	X

Prav tako si lahko po natisnjenih spremnicah, pogledate tudi več **podrobnosti o posamičnih pošiljkah** (sprejemne številke, ipd.).

Vse	ID Naročila
> <input type="checkbox"/>	75

Vse	ID Naročila	Vrsta pošiljke	Naslovnik	STATUS	Uredi	PDF spremnica	X
▼ <input type="checkbox"/>	75	MojPaket Maxi	Test TESTNI, Moste 40 F	ODDANA	URED!	PDF	
Sprejemna pošta: 2000							
Paketi:							
Teža: 200g Sprejemna številka: CS0019097025I Status:							
Teža: 200g Sprejemna številka: CS0019097165I Status:							
Teža: 200g Sprejemna številka: CS0019097205I Status:							
Čas oddaje: 4. 02. 2022 14:33:13							
Guid: 238c9512-203a-48c1-8791-423e31efae29							

### 3.5 Kreiranje popisa oddanih pošilk

Ko imate **obdelana vsa naročila in urejene vse pošiljke** za njih (in tudi oddane na Pošto Slovenije), lahko za konec ustvarite še **»Popis oddanih pošilk«**. To storite tako, da se v glavnem meniju pomaknete na naslednjo fazo in sicer na **»Popis oddanih pošilk«**.



Tudi v tej fazi imate na razpolago **osnovni seznam**, kjer so razvidni **vsi popisi, ki ste jih natisnili**.

Popis oddanih pošilk - oddajne liste

Iskanje

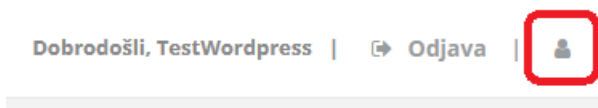
1 2

ID Popisa	Čas oddaje	Guid	PDF
# 89	4. 02. 2022 14:33:13	238c9512-203a-48c1-8791-423e31efae29	PDF POPIS
# 82	2. 02. 2022 17:33:37	19854db0-a2f9-40ce-b51f-6a1e0a99304f	PDF POPIS
# 77	1. 02. 2022 12:11:41	40932bc2-699f-439f-b725-94faa35cb07	PDF POPIS

### 3.6 Priprava UPN obrazca

Če ste eden tistih uporabnikov, ki pri poslovanju s Pošto Slovenije in strankami še vedno **uporabljajo storitev ODK in posledično tiskanje UPN obrazcev**, potem lahko tudi to uredite znotraj portala.

Za začetek si je **osnovne zadeve potrebno nastaviti** znotraj vašega **uporabniškega profila**:



Poiščite in označite nastavitve ODK in shranite:

Nastavitve odkupnine - nastavitve ODK ali ODKBN

Tip odkupnine ☐ ODKBN ☒ ODK

Shrani nastavitve ODK

Takoj pod tem vas čakajo še **ostale nastavitve tiskanja UPN obrazca**.

Nastavitve UPN - nastavitve tiskanja upn obrazca - zamik levo/desno in zamik gor/dol

IBAN prejemnika SI56 1111 2222 3333 234

Naziv prejemnika PS Moj paket d.o.o.

Naslov prejemnika Tržaška cesta 43A

Poštna st. prejemnika 2000

Pošta prejemnika Maribor

Zamik tiskanja gor/dol 0

Zamik tiskanja levo/desno 0

UPN s QR kodo ☒

Shrani nastavitve UPN obrazca



V področju teh nastavitev si lahko **nastavite**:

**IBAN prejemnika** – vašo IBAN številko podjetja, ki se bo prikazovala na UPN obrazcu

**Naziv prejemnika** – vaš Naziv podjetja, ki se bo prikazoval na UPN obrazcu

**Naslov prejemnika** – vaš Naslov podjetja, ki se bo prikazoval na UPN obrazcu

**Poštna st. prejemnika** – vašo Poštno številko podjetja, ki se bo prikazovala na UPN obrazcu

**Pošta prejemnika** – vašo Pošto podjetja, ki se bo prikazovala na UPN obrazcu

V kolikor boste pri tiskanju UPN obrazca potrebovali tudi manjšo »kalibracijo« (odmike gor/dol ali levo/desno), lahko tudi to uredite v teh nastavitvah.

**Zamik tiskanja gor/dol**

**Zamik tiskanja levo/desno**

**UPN s QR kodo** – označite, ali želite uporabljati UPN s QR kodo ali brez

Ko boste imeli urejene vse te nastavitve in jih boste tudi shranili, **boste na nivoju Naročila dobili tudi opcijo za urejanje UPN podatkov** (le v primeru, ko imate kljukico ob odkupnini).

Podatki paketa - NAROČILO: 77

**Naslovnik**

Naziv 1: Test TESTNI

Naziv 2:

Naslov: Testna ulica 1

Poštna številka: 1000

Država: Slovenia

Pošta: Ljubljana

Telefon: 031031031

Email: testni.naslov@gmail.com

**Vrsta pošiljke**

MojPaket Maxi

**Dodatne storitve**

☒ Odkupnina €

☐ Označena vrednost €

☐ Podpis dokumentov €

☐ Vračanje po 8 dneh €

☐ Dostava z vnosom v stanovanje €

Odkupnina €: 16,20

**Vrednosti**

Vrednost €: 13,20

Teža (v gramih): 100

Opomba:

**UPN i**

Namen: Plačilo naročila 77

IBAN prejemnika: SI56 1111 2222 3333 234

Referenca i: SI00 77

**Shrani**

Hkrati pa se vam bo na seznamu vaših Pošilk pojavil dodaten stolpec, ki vam bo omogočal izpis UPN obrazca (v kolikor je pri naročilu bilo izbrano »način plačila ob prevzemu« in v kolikor imate v portalu označeno storitev ODK).

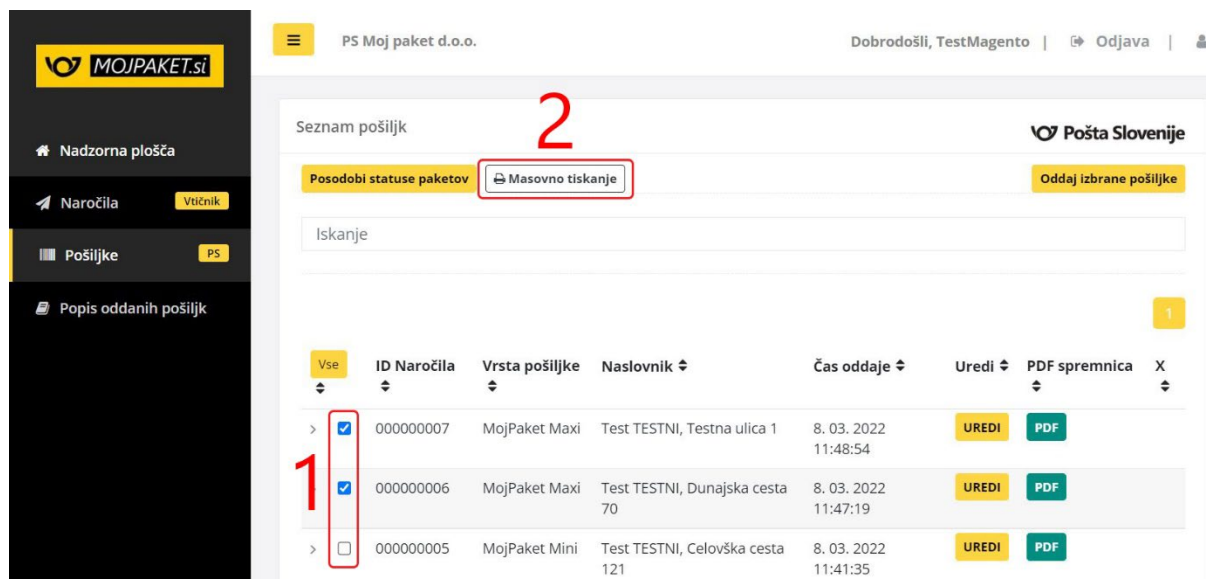
Vse	ID Naročila	Vrsta pošiljke	Naslovnik	STATUS	Uredi	PDF spremnica	UPN
> <input type="checkbox"/>	81	MojPaket Mini	Test TESTNI, Testna ulica 1	ODDANA	URED	PDF	
> <input type="checkbox"/>	80	MojPaket Maxi	Test TESTNI, Testna ulica 1	ODDANA	URED	PDF	UPN
> <input type="checkbox"/>	79	MojPaket Maxi	Test TESTNI, Testna ulica 1	ODDANA	URED	PDF	
> <input type="checkbox"/>	77	MojPaket Maxi	Test TESTNI, Testna ulica 1	ODDANA	URED	PDF	UPN

Po pritisku na gumb "UPN" vam portal vrne .PDF dokument in v njem se nahaja UPN obrazec.



V primeru, da imate **veliko število pošilk**, lahko izvedete tudi postopek **masovnega tiskanja spremnic** (nalepk) in se tako izognete posamičnemu odpiranju PDF-jev za tiskanje nalepk. Vsa naročila, ki se bodo tiskala **označite s kljukicami (1)**, nakar kliknete na gumb "**Masovno tiskanje**" (2).

Generiral se bo .PDF dokument z vsemi označenimi spremnicami.



### 3.7 Ročna naročila

V modulu »Ročna naročila« vam je omogočeno, da kreirate naročilo, katerega niste izvozili v portal iz vaše spletne trgovine, ampak ga boste ustvarili popolnoma na novo.

**PRIMER:** Nekdo vam je poslal e-mail ali vas je poklical po telefonu in vam je oddal naročilo. Tega naročila niste vnesli v vašo spletno trgovino in ga zato ne morete izvoziti/uvoziti v naš portal. Kljub vsemu lahko sedaj takšno naročilo generirate ročno in ga uredite skupaj z vsemi ostalimi naročili.

**PRIMER 2:** Za nekoga imate pripravljen paket, ki mu ga morate poslati (paket ni vezan na vašo spletno trgovino). Sedaj lahko pridete tudi do takšne poštne spremnice kar v našem portalu in konec dneva boste tudi ta paket imeli na »Popisu oddanih pošiljk«.

Če torej želite kreirati novo naročilo, ki ne izhaja iz vaše spletne trgovine, greste v »Ročna naročila«.

Na vrhu se vam prikaže opcija:

PS Moj paket d.o.o. Dobrodošli, TestWordpress | Odjava

1 2

Sprejemna pošta: 2000 Podružnica: POD1 Vrsta pošiljke: MojPaket Mini

Naslovnik: Izberite naslovnika USTVARI

3

Seznam ročno generiranih naročil Pošta Slovenije

Iskanje

ID	Izbira vrste pošiljke	Sp. p.	Pošiljka	Odstrani
> RN-00000054	MojPaket Mini	2000	INFO	
> RN-00000053	MojPaket Mini	2000	INFO	

Izbrati morate:

- sprejemno pošto,
- vrsto pošiljke,
- naslovnika.

V kolikor ne boste izbrali že predhodno vnesenega naslovnika (več o tem, kako ga dodati v naslednjem poglavju), pustite v spustnem meniju kar »Izberite naslovnika« in pritisnite **USTVARI**.

Prikaže se vam sedaj že znano okno:

Podatki paketa - NAROČILO: RN-00000047

Pošta Slovenije

Naslovnik	Vrsta pošiljke	Vrednosti
Naziv 1	MojPaket Mini	Vrednost € 0.00
Naziv 2	Dodatne storitve	Teža (v gramih) 0
Naslov	<input type="checkbox"/> Odkupnina brez naloga € <input type="checkbox"/> Označena vrednost € <input type="checkbox"/> Podpis dokumentov € <input type="checkbox"/> Vračanje po 8 dneh € <input type="checkbox"/> Dostava v istem dnevu znotraj mest - mest LJ in MB € <input type="checkbox"/> Garancija dostave naslednji dan €	Opomba
Poštna številka		
Pošta		
Država	Slovenia	
Telefon		
Email		
Odkupnina € 0.00		

Shrani naslovnika

Shrani

V tem koraku morate nato ročno vnesti vse željene podatke s katerimi se bo generirala poštna spremnica in jo boste lahko uporabili na pošiljki. Vnesti je potrebno:

- **Podatke naslovnika**

Podatki paketa - NAROČILO: RN-00000062

## Naslovnik

Naziv 1	<input type="text"/>
Naziv 2	<input type="text"/>
Naslov	<input type="text"/>
Poštna številka	<input type="text"/>
Pošta	<input type="text"/>
Država	Slovenia
Telefon	<input type="text"/>
Email	<input type="text"/>

Shrani naslovnika

- vrsto pošiljke ste izbrali že v prejšnjem koraku,
- dodatne storitve (opcijsko),
- vrednosti.

Vrsta pošiljke

MojPaket Mini 1

Dodatne storitve 2

☐ Odkupnina ⓘ  
☐ Označena vrednost ⓘ  
☐ Podpis dokumentov ⓘ  
☐ Vračanje po 8 dneh ⓘ  
☐ Dostava v istem dnevu znotraj mest - mesti LJ in MB ⓘ  
☐ Garancija dostave naslednji dan ⓘ

Vrednosti 3

Vrednost ⓘ0.00

Teža (v gramih)0

Opomba

Odkupnina ⓘ

0.00

Ko imate vse to vneseno, pritisnete **SHRANI**.

Telefon

Email

Odkupnina ⓘ

0.00

Shrani naslovnika

☐

Shrani

Na »Seznam dodanih paketov« se vam po kliku na gumb »Shrani« v istem oknu pojavi nov paket.

Seznam dodanih paketov			
Naslovnik ⌵	Dodatne storitve ⌵	Sprejemna številka ⌵	Odstrani ⌵
> Testko Testić, Testna ulica 222	ODK (100.00) ⓘ, V (100.00),	CS002043349SI	x

Takoj za tem se vam ta dodani paket pojavi med »**Pošiljkami**«, kjer boste za njega lahko natisnili poštno spremnico ali tudi UPN obrazec (v kolikor jih uporabljate in potrebujete).

Seznam pošiljk

Posodobi statuse paketov

Masovno tiskanje

Oddaj izbrane pošiljke

Iskanje

12345

Vse	ID Naročila	Vrsta pošiljke	Naslovnik	STATUS	Čas oddaje	Uredi	PDF spremnica	X
> <input type="checkbox"/>	RN-00000047	MojPaket Mini	Testko TESTIČ, Testna ulica 13	NI ODDANA		URED	PDF	X

Iz seznama je razvidno, da imajo vsa **ročno dodana naročila predpono RN (primer: RN-00000047)**, za vsa ostala spletna naročila pa se ID-ji prenašajo iz vaše spletne trgovine.

ID Naročila ↕	Vrsta pošiljke ↕	Naslovnik ↕	STATUS ↕
RN-00000047	MojPaket Mini	Testko TESTIČ, Testna ulica 13	NI ODDANA
RN-00000045	MojPaket Mini	Marko PREMALO, Premala ulica 1	ODDANA
RN-00000044	MojPaket Mini	Marko Bračič, Testna ulica 1	ODDANA
RN-00000036	MojPaket Mini	Prazni VNOS, Prazna ulica 11	ODDANA
120	MojPaket Mini	Đoni Testič, Mlinska ulica 33	ODDANA
RN-00000034	MojPaket Mini	Testko Testić, Testna ulica 222	ODDANA
RN-00000033	MojPaket Mini	Testko Testić, Testna ulica 222	ODDANA
RN-00000032	MojPaket Mini	Marko TESTNI, Testna ulica 1	ODDANA
RN-00000030	MojPaket Mini	Testko Testić, Testna ulica 222	ODDANA
RN-00000026	MojPaket Maxi	Marko Orthaber, Panonska cesta 45	ODDANA
122	MojPaket Maxi	Marko TESTNI, Testna ulica 1	ODDANA

Od tukaj naprej je postopek identičen vsem ostalim naročilom iz spletne trgovine.

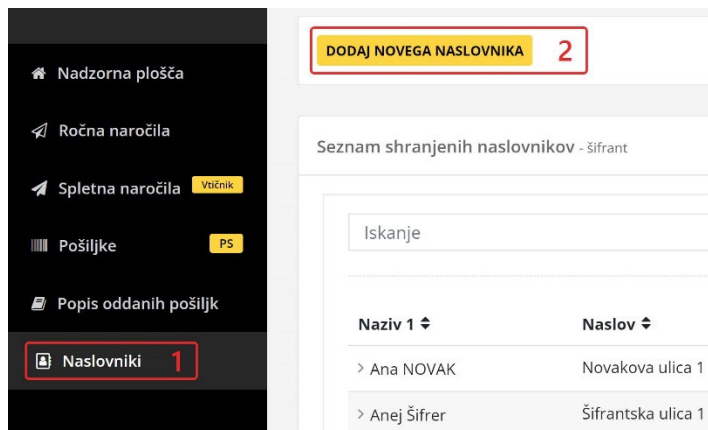
Torej, najprej **označite naročilo**, pritisnete »**Oddaj izbrane pošiljke**« in nekaj trenutkov za tem lahko na gumbu **PDF dobite pošto spremnico** (in po potrebi tudi UPN).

Konec dneva se vam bodo vsa naročila (spletna in ročna) nahajala na »**Popisu oddanih pošilk**«.

### 3.8 Naslovniki

Da ne boste rabili vedno znova vnašati vseh podatkov za stranke smo vam omogočili, da si v portalu kreirate svojo »**bazo naslovnikov**«.

To lahko naredite tako, da na modulu »**Naslovniki**« pritisnete na »**Dodaj novega naslovnika**«.



Takoj za tem se vam bo odprla **forma**, kamor vpišete vse potrebne podatke in naslovnika **shranite**.

#### Dodajanje naslovnika

Seznam naslovnikov / Dodajanje naslovnika

INFORMACIJE za dodajanje naslovnikov

Shranjene naslovnike lahko izberete pri generiranju ročnih pošiljk. Naslovniki se samodejno shranjujejo pri dodajanju ročnih pošiljk.

Dodajanje novega naslovnika uporaba pri ročnih pošiljkah

Podatki naslovnika

Naslovnik ID	<input type="text"/>
Naziv 1	<input type="text"/>
Naziv 2	<input type="text"/>
Naslov	<input type="text"/>
Poštna številka	<input type="text"/>
Pošta	<input type="text"/>
Država	<input type="text" value="Slovenia"/>
Telefon	<input type="text"/>
Email	<input type="text"/>
Opomba	<input type="text"/>

Ko imate naslovnika shranjenega, se vam bo ta pojavil na vašem »Seznamu shranjenih naslovnikov«.

Naziv 1	Naslov	Poštna številka	Pošta	UREDI	ODSTRANI
> Đoni Testič	Mlinska ulica 33	2821	Maribor	UREDI	X
> Đoni Testič	Mlinska ulica 33	2821	Maribor	UREDI	X
> Gori DOLI	Testiram Gori 111	1000	LJUBLJANA	UREDI	X
> Janez NOVAK	Kekecova ulica 111	2000	MARIBOR	UREDI	X

Vsakega od teh naslovnikov lahko vedno urejate s pritiskom na »Uredi« ali pa ga odstranite iz vaše baze tako, da na desni strani **pritisnete na X**.

Pošta	UREDI	ODSTRANI
LJUBLJANA	UREDI	X
Celje	UREDI	X

S klikom na ime in priimek naslovnika se vam odprejo še dodatna polja, ki jih ni na prvotnem pregledu seznama pošiljateljev.

▼ Testko Testič	Testna ulica 222	1000	LJUBLJANA
Naziv 2:	Testno podjetje d.o.o.		
Telefon:	051051051		
Email:	<a href="mailto:testko@gmail.com">testko@gmail.com</a>		
Opomba:	Ali opomba v ročnem naročilu dela? Teeeeeeeeeeeeeeeeeeeeestiram!		
ID Naslovnika:	11111		

**POZOR:** ID naslovnika je unikatno polje in se vsaka številka lahko vnese le enkrat. Uporabnost tega polja je lahko morda v tem, da si seznam šifer uskladite z vašim v spletni trgovini in tako vsakega naslovnika zelo hitro najdete, ko ga boste potrebovali (s pomočjo iskalnika).

Seznam shranjenih naslovnikov - Šifrant

Pošta Slovenije

Naziv 1	Naslov	Poštna številka	Pošta	UREDI	ODSTRANI
> Anej Šifrer	Šifrantska ulica 1	3000	Celje	UREDI	X

<

1

>



Obstaja pa še ena opcija dodajanja naslovnika v bazo in sicer, ko ste na nivoju naročila (spletnega ali ročnega), označite polje **»Shrani naslovnika«** in le-ta se vam bo po pritisku na »Shrani« dodal v bazo.

## Naslovník

Naziv 1	<input type="text" value="Testko Testič"/>
Naziv 2	<input type="text" value="Testna firma d.o.o."/>
Naslov	<input type="text" value="Testna ulica 13"/>
Poštna številka	<input type="text" value="2000"/>
Pošta	<input type="text" value="Maribor"/>
Država	<input type="text" value="Slovenia"/> ▾
Telefon	<input type="text" value="0405555556"/>
Email	<input type="text" value="testko@gmail.com"/>

Shrani naslovnika ☒

**Shrani**

### 3.9 Tujina

Uporabniki portala **oddaj.mojpaket.si** imajo **možnost kreiranja pošiljk tudi za tujino**. Z vnosom vseh potrebnih podatkov boste na portalu ustvarili pošiljko, ki je primerna za pošiljanje na Hrvaško, EU ali tretje (ostale) države.

Postopek obdelave naročila še vedno ostaja identičen kot za Slovenijo, le da boste pri kreiranju paketov za tujino morali izpolniti še določene dodatne »mednarodne podatke«.

**To izgleda takole (»International« forma):**

**International** ⓘ

\*OBVEZNA polja: navodila za nevročljivost, vrsta pošiljke + razlaga (če je izbrano ostalo), telefon pošiljatelja

---

* Navodila za nevročljivost ⓘ	<b>1</b>	<input type="text" value="Izberite..."/>
* Vrsta pošiljke ⓘ	<b>2</b>	<input type="text" value="Izberite..."/> <small>V primeru da je izbrano »Ostalo« je zahtevana razlaga oz. opis</small>
* Razlaga ⓘ	<b>3</b>	<input type="text"/>

---

Komentar ⓘ	<b>4</b>	<input type="text"/>
Številka certifikata ⓘ	<b>5</b>	<input type="text"/>
Številka računa ⓘ	<b>6</b>	<input type="text"/>
Številka licence ⓘ	<b>7</b>	<input type="text"/>

Pri izpolnjevanju te forme so OBVEZNA polja (na formi označena z \*): **navodila za nevročljivost (1)**, pri čemer lahko izberete dve možnosti in sicer »vrniti pošiljatelj« ali »pošiljatelj se pošiljki odpoveduje«. **Vrsta pošiljke (2)** zahteva opredelitev **vsebine**; ali je to darilo, dokumentacija, komercialni vzorci, vračilo blaga, prodaja blaga ali ostalo. Če se v tem koraku **izbere opcija »Ostalo«**, mora slediti tudi **razlaga vsebine (3)**.

Ko izpolnite formo, podatke shranite z gumbom **»Shrani«**.

Takoj pod to formo boste vedno videli tudi **obvestilo**, ki vam sporoča (gleda na izbrano državo) ali boste v nadaljevanju morali izpolniti tudi **CN23 podatke (za carino)**:

CN23 podatki na paketu za izbrano državo in tip pošiljke niso zahtevani

Ne pozabite dodati podatkov CN23 za paket - za vsak artikel (vsi podatki so obvezni)

### Posebnost pri pošiljanju dokumentacije:

V kolikor ste za pošiljanje izbrali storitev »**Pismo s sledenjem – dokumenti**«, bodo edina možna izbira pri »**Vrsta vsebine**« (prejšnja stran, točka 2) - »**Dokumenti**«.

Izbira pošiljke »**Hitra pošta EMS – pismo**« prav tako ne omogoča izbire druge vrste vsebine pošiljke kot »**Dokumenti**«.

Ko ste izpolnili »**International**« formo, se vam pod njo (pri »Seznam dodanih paketov«) pojavi opcija za **dodajanje CN23 obrazca (v kolikor je ta zahtevan za pošiljanje v izbrano državo)**.

International ⓘ

\*OBVEZNA polja: navodila za nevročljivost, vrsta pošiljke + razlaga (če je izbrano ostalo), telefon pošiljatelja

\* Navodila za nevročljivost ⓘ

Vrniti pošiljatelju ⓘ

\* Vrsta pošiljke ⓘ

Prodaja blaga ⓘ

V primeru da je izbrano "Ostalo" je zahtevana razlaga oz. opis

\* Razlaga ⓘ

Ne pozabite dodati podatkov CN23 za paket - za vsak artikel (vsi podatki so obvezni)

Seznam dodanih paketov

Naslovnik ⓘ

▼ Ana Novak, Novakova ulica 1

Dodatne storitve ⓘ

PR,

Teža: 0

Opomba: Opomba

CN23: 

Dodaj CN23

Po pritisku na »**Dodaj CN23**« se vam odpre pojavno okno oz. obrazec, ki je vsebinsko prilagojen glede na izbrano storitev in državo pošiljanja. Za uporabo pravilnega obrazca si pomagajte s tabelo (zgoraj).

Zaradi morebitnega carinjenja morate pri pošiljkah, katerih naslovna država ni članica EU, opisati vsebino paketa v angleškem jeziku. Pošiljka, ki je opremljena s pomanjkljivimi podatki, lahko povzroči zamudo ali druge nevšečnosti pri prenosu. Navajanje lažnih podatkov lahko privede celo do zaplembe paketa. Svetujemo vam, da v izogib morebitnim težavam preučite izvozne in uvozne zahteve v odpravni in naslovni državi ter se pozanimajte, katere dokumente je treba priložiti.

**RAZLAGA VSEBINE IN POPIS VSEBINE MORATA BITI ZAPISANI V ANGLEŠKEM JEZIKU!**

### PRIMER – FRANCIJA (EU – letalski promet – CN23 Reduced):

CN23 postavka ×

---

\*Popis vsebine mora biti napisan v angleškem jeziku

Vsebina

Količina (KOS)

---

Shrani CN23 Zapri

### PRIMER – SRBIJA (tretja država oz. ostali svet - CN23 Full)

CN23 postavka ×

---

\*Popis vsebine mora biti napisan v angleškem jeziku

Vsebina

Količina (KOS)

Masa neto (g)

Carinska vrednost (€)

Tarifna številka

Država porekla  ▼





---

Shrani CN23 Zapri



Ko enkrat izpolnite vsa potrebna polja tudi v CN23 obrazcu, je postopek pri naslednjih korakih identičen kot pri pošiljanju vseh domačih pošiljk, torej:

- **Oddaj izbrane pošiljke**
- **Tiskanje PDF (posamično ali »masovno«)**
- **Konec dneva pa še »Popis oddanih pošiljk«**

Natisnjena spremnica za CP 72 bo izgledala tako kot spodnji primer:

 <p>Services are provided in accordance with the General Terms &amp; Conditions.</p>		<b>FROM</b> 080 080 080 PS MOJ PAKET, DIREKTNA PRODAJA D. O. O. TRŽAŠKA CESTA 43 A 2000 Maribor SLOVENIA	<b>ADDRESS LABEL/NASLOVNICA CP 72</b> May be opened officially		
			Importer's reference (if any) (tax code/VAT no./Importer code)  5551345 Importer's telephone/fax/e-mail testni.subjekt123@gmail.com		
Detailed description of contents	Quantity	Net weight (kg)	Value (EUR)	For commercial items only	
Shirt	1	0,122	124,00	HS tariff number	Country of origin of goods
				66 33 65	AT
<b>Total:</b>		<b>1</b>	<b>0,122</b>	<b>124,00</b>	
Category of item: <input type="checkbox"/> Gift <input type="checkbox"/> Documents <input type="checkbox"/> Commercial sample <input type="checkbox"/> Returned goods <input checked="" type="checkbox"/> Sale of goods <input type="checkbox"/> Other (please specify)			<b>Postal charges/Fees: Postage paid</b> Office of origin/Date of posting: 7773 - IEPIS_SI 09. 05. 2023 Sender's instructions in case of non-delivery: <input checked="" type="checkbox"/> Return to sender <input type="checkbox"/> Treat as abandoned		
Explanation: Comments (e.g.: goods subject to quarantine, sanitary/phytosanitary inspection or other restrictions): <input type="checkbox"/> License No(s) <input type="checkbox"/> Certificate No(s) <input type="checkbox"/> Invoice No(s)			I certify that the particulars given in this customs declaration are correct and that this item does not contain any dangerous article or articles prohibited by legislation or by postal or customs regulations. Date and sender's signature		
 CS 002 178 916 SI				Weight:  kg	
				<b>TO</b> Testko SRBIJA Srbska ulica 5 81102 Beograd SERBIA 015555555	

Natisnjena spremnica za CP 72-EU bo izgledala tako kot spodnji primer:

 <b>Storitve / Services</b>		Št. paketa/ Parcel No. (črtna koda) <b>CP 72-EU</b>  CS 0021 7961 6 SI	
<input type="checkbox"/> PREDNOSTNI PAKET / PRIORITY <input type="checkbox"/> VREDNOSTNI PAKET / INSURED <input checked="" type="checkbox"/> S PAZLIVJEŠIM / FRAGILE <input type="checkbox"/> POVRATNICA / AR <input type="checkbox"/> PPIN / SAME ADDRESSEE		<input type="checkbox"/> POSLOVNI PAKET / BUSINESS <input type="checkbox"/> Z DOBAVNICO / SUPPLY FORM <input type="checkbox"/> Z ODKUPNINO / COD <input type="checkbox"/> VPLPG / CONTRACT BASED PAYMENTS <input type="checkbox"/> DODATEK NA VELIKOST / SURCHARGE FOR SIZE	
<b>Pošiljatelj / Sender:</b> PS MOJ PAKET, DIREKTNA PRODAJA D. O. O. TRŽAŠKA CESTA 43 A 2000 Maribor Tel. 080 080 080		Sprejemna pošta in datum / Post office and date of posting 7773 IEPIS_SI 9. 05. 2023 Masa / Weight 541g	
<b>Naslovnik / Addressee</b> Ime, priimek / Name: Ana Novak Podjetje / Business: Ulica / Street: Novakova ulica 1 Poštna št. / Postcode: 1000 Mesto / City: LJUBLJANA Država / Country: Avstrija		Označena vrednost z besedo / Insured value - Words s številko / figures Označena vrednost / Insured value, DTS Znesek odkupnine z besedo / Cash-of-delivery amount-Words s številko / figures	
Potrjujem, da pošiljka ne vsebuje nobenega nevarnega ali prepovedanega predmeta I certify that this item does not contain any dangerous or prohibited goods Datum in podpis pošiljatelja / Date and sender's signature 9. 05. 2023		Navodila pošiljatelja v primeru nevročljivosti / Sender's instructions in case of non-delivery <input checked="" type="checkbox"/> Vrniti pošiljatelj / Return to sender <input type="checkbox"/> Pošiljatelj se pošiljki odpoveduje / Treat as abandoned	
Opomba / Note		Opomba / Note Opomba	

### Dodatna pojasnila:

V kolikor vam katero od (za tujino zahtevanih) polj ni dovolj jasno, lahko vedno uporabite funkcijo »tool-tip« oziroma namig. To se vam odpre, če se s miškinim kurzorjem postavite nad črko »i«.

Opomba: če je za vsebino pošiljke predpisana karantena ali druge omejitve (rastline, prehrambeni izdelki), morate to navesti kot opombo in predložiti ustrezne dokumente.

▼

Komentar i

▼

Številka certifikata i

## 4. Izvoz podatkov

Ob uporabi našega portala se ob obdelavi naročil ustvari veliko različnih podatkov in dodatnih vnosov, kot so recimo zneski odkupnin, naslovniki, številke za sledenje, statusi pošilk in podobno.

Ker so vsi ti podatki za nekatere lahko zelo uporabni, smo jih združili na enem mestu - »**Izvoz podatkov**«.

Oznaka n...	Čas odda...	Naslovnik	Odkupnina	Vrsta poš...	Sprej...	Sprejem...
396	03.10.2023 14:11:43	Testko Testič, Testkotova ulica 13, 2000 Maribor	35.86	MojPaket Maxi	CS00250...	2000
396	03.10.2023 14:11:43	Testko Testič, Testkotova ulica 13, 2000 Maribor	0	MojPaket Maxi	CS00250...	2000

Razdelek je sestavljen iz dveh delov in sicer:

- **Osnovni prikaz/seznam** - prikaz bolj pomembnih podatkov vaših naročil, ki je časovno omejen in je prikazan na ekranu.
- **Izvoz v Excel** - vse prikazane vrstice iz seznama izvozimo v Excel pri čemer jih opremimo še z dodatnimi podatki naročil.

### Uporaba

Seznam naročil, ki jih želite prikazati na ekranu oziroma jih izvoziti v Excel datoteko, si lahko po svojih željah prilagodite.

a) Prikazane podatke lahko **omejite glede na datum**:

Datum od: 05. 09. 2023 00:00:01 Datum do: 05. 10. 2023 23:59:59 Iskanje

**POMEMBNO:** Datumska omejitev vam bo filtrirala **NAROČILA**, ki so bila v izbranem časovnem intervalu **prenesena iz vaše spletne trgovine v portal** ali pa **ročno kreirana znotraj portala**.

Takoj po pritisku na gumb »Iskanje«, se vam prikažejo pošiljke:

Izvoz podatkov seznam								
Oznaka n...	Čas odda...	Naslovnik	Odkupnina	Vrsta poš...	Sprej...	Sprejem...	Status	Dodatno
396	03.10.2023 14:11:43	Testko Testič, Testkotova ulica 13, 2000 Maribor	35.86	MojPaket Maxi	CS00250...	2000		12345
396	03.10.2023 14:11:43	Testko Testič, Testkotova ulica 13, 2000 Maribor	0	MojPaket Maxi	CS00250...	2000		12345
395	03.10.2023 14:11:43	Testko Testič, Testkotova ulica 13, 2000 Maribor	19.76	MojPaket Mini	CS00250...	2000		
RN-00000613	29.09.2023 10:48:35	Vinko Testič, Naslovnikova 1, 3000 Celje	100	MojPaket Maxi	CS00250...	2000		RAČUN DODATNO
RN-00000613	29.09.2023 10:48:35	Vinko Testič, Naslovnikova 1, 3000 Celje	0	MojPaket Maxi	CS00250...	2000		RAČUN DODATNO

Prikaz na seznamu se privzeto vedno razvrsti glede na »Čas oddaje« vaše pošiljke v sistem Pošte Slovenije.

b) Prikazane podatke lahko po želji tudi filtrirate (s klikom na ikono za filter) ali uporabite kakšno drugo razvrščanje (s klikom na ime filtra). Pri odkupnini bodite pozorni, da decimalne številke ločite s piko in ne vejico.

Izvoz podatkov seznam								
Oznaka n...	Čas odda...	Naslovnik	Odkupnina	Vrsta poš...	Sprej...	Sprejem...	Status	Dodatno
396	03.10.2023 14:11:43	Testko Testič, Testkotova ulica 13, 2000 Maribor	35.86	Pokaži elemente z vrednostmi: Je enako 19.76 In Je enako POČISTI FILTRIRAJ	CS00250...	2000		12345
396	03.10.2023 14:11:43	Testko Testič, Testkotova ulica 13, 2000 Maribor	0		CS00250...	2000		12345
395	03.10.2023 14:11:43	Testko Testič, Testkotova ulica 13, 2000 Maribor	19.76		CS00250...	2000		

Po tem, ko ste podatke časovno omejili in jih po svojih željah tudi filtrirali, jih lahko izvozite v razširjeni verziji (opremljene še z dodatnimi podatki naročil) v Excel datoteko, katero lahko potem poljubno obdelujete.

IZVOZI VSE



**Primer prikaza izvoženih podatkov v Excel datoteko (spodnji izvoz je zaradi širine v dveh vrsticah):**

	A	B	C	D	E	F	G	H	I
1	Oznaka naročila	Datum naročila	Čas prenosa	Čas oddaje	Naslovnik	Dodatni naziv	Vrednost	Odkupnina	Znesek naročila
2	RN-00000594	07.09.2023	07.09.2023 08:04	18.09.2023 10:12	Vinko Testič, Naslovnikova 1, 3000 Celje	Industrija d.o.o.	0	0	0
3	RN-00000596	18.09.2023	18.09.2023 10:07	18.09.2023 10:08	Ana Novak, Novakova ulica 1, 1000 LJUBLJANA		0	111	0
4	RN-00000597	20.09.2023	20.09.2023 11:11	20.09.2023 11:12	Janez Novak, Testna ulica 2, 2000 Maribor		0	12.5	0
5	RN-00000598	21.09.2023	21.09.2023 09:47	21.09.2023 12:51	Julij Cezar, Rimska 1, 1000 Ljubljana	Car d.o.o.	0	15	0
6	RN-00000599	21.09.2023	21.09.2023 12:53	21.09.2023 12:57	Borut Kren, Testeninska ulica 2, 3000 Celje		0	0	0

	F	G	H	I	J	K	L	M	N
1	Vrsta pošiljke	Sprejemna številka	Teža	Dodatne storitve	Opomba	Sprejemna pošta	ID popisa	Status	Dodatno
2	MojPaket Midi	CS002497251SI	0		Dostava vedno v predalčnik!	2000	704		
3	MojPaket Maxi	CS002497163SI	0	ODK	Opomba	2000	703		RAČUN: 2023-12
4	MojPaket Maxi	CS002498291SI	0	ODK		2000	705		2023-12345678
5	MojPaket Maxi	CS002499028SI	0	ODKBN	Vedno v predalčnik!	2000	708		
6	MojPaket Midi	CS002499059SI	0			2000	709		

## Razlaga prikazanih stolpcev:

**Oznaka naročila** – je oznaka vašega naročila, ki ste ga prenesli iz spletne trgovine oz. ste ga ročno kreirali znotraj našega portala (predpona RN).

**Datum naročila** – je datum, ko je bilo naročilo generirano znotraj vaše spletne trgovine.

**Čas prenosa** – je datum, ko ste vaše naročilo prenesli v portal oddaj.mojpaket.si oziroma čas, ko ste ročno naročilo ustvarili..

**Čas oddaje** – je datum, ko ste vaše naročilo oddali iz portala oddaj.mojpaket.si v sistem Pošte Slovenije.

**Naslovnik** – so podatki osebe oz. podjetja, ki ste mu poslali vaš paket (ali več le-teh).

**Dodatni naziv** – je podatek, ki ste ga prenesli ali zapisali v polje »dodatni naziv«.

**Vrednost** – je znesek polja »Vrednost«, ki ste ga ročno vpisali, ko ste kreirali paket (v kolikor tega zneska ne vpisujete, se vam v izvozu podatkov prikazuje 0).

**Odkupnina** – je znesek odkupnine, ki se je prenesel iz vaše trgovine oz. ste ga določili ob kreiranju paketa v polju »Odkupnina«. V kolikor imate za eno naročilo več paketov, se znesek odkupnine prikazuje samo na prvem, tako kot na spremnicah.

**Znesek naročila** – je znesek naročila, ki ste ga prenesli iz vaše spletne trgovine. V kolikor imate za eno naročilo več paketov, se enak znesek naročila prikazuje pri vsakem od le-teh.

**Vrsta pošiljke** – je izbrana storitev, ki ste jo izbrali za poslan paket (MojPaket Mini, Midi, Maxi, ipd.).

**Sprejemna številka** – je sprejemna številka paketa, ki je bila dodeljena paketu iz strani Pošte Slovenije. Na podlagi te številke lahko izvajate tudi sledenje paketov.

**Teža** – je podatek, ki se vam je prenesel iz vaše spletne trgovine ali pa ste ga vpisali ročno, ko ste kreirali paket (v kolikor se vam teže ne prenašajo ali pa jih ne vpisujete ročno, se vam bo na tem mestu prikazovalo 0).

**Dodatne storitve** – so kratke oznake storitev, ki ste jih izbrali za določen paket, kot so ODK BN, V, ipd.

**Opomba** – je zapis, ki ste ga prenesli iz vaše spletne trgovine ali pa ste ga ročno vpisali pri kreiranju paketa v polje »Opomba« znotraj našega portala (oddaj.mojpaket.si). V kolikor opombe niste vpisali, bo to polje na izvozu prazno.

**Sprejemna pošta** – je pošta, ki ste jo izbrali in določili kot sprejemno pošto za poslane podatke in za sprejem vaših paketov.

**ID popisa** – je oznaka vašega popisa oddanih pošilk, na katerem se nahaja vaša pošiljka. To oznako oz. številko določi Pošta Slovenije ob kreiranju popisa.

**Status** – v trenutku izpisa izvoza podatkov, se na tem mestu nahaja trenutni status pošiljke, ki ste jo poslali, kot recimo: »*Pošiljka prevzeta v izročanje na pošti*«, »*Pošiljka vročena*«, ipd.

**Dodatno** – to je podatek iz novega polja »Dodatno«, ki smo ga dodali pri kreiranju paketa. V polje lahko vpišete karkoli – ta **podatek se ne pošilja v sistem Pošte Slovenije** in ga lahko uporabljate povsem poljubno.

## **PRIMERI UPORABE funkcije »Izvoz podatkov«**

### **1.) Računovodstvo**

Izvoz podatkov je lahko uporabna zadeva za vse računovodje, ki uparjajo nakazila odkupnin (ODK BN) z naročili oz. računi. S tem izvozom lahko računovodja natančno primerja številko vašega naročila, znesek odkupnine (v kolikor obstaja) in pa tudi kak drug podatek, kot je mogoče številka računa iz vašega sistema, v kolikor ste ga vpisali v polje »Dodatno«.

### **2.) Sledenje paketom**

Izvoz podatkov je lahko uporabna zadeva tudi za sledenje in preverjanje paketov, ki so se morda »zataknil« kje na pošti. Recimo, z datumom si lahko omejite naročila, ki so stara 10 dni in pogledate, katera od le-teh še niso bila izročena. Takšne stranke lahko po želji/potrebi še pokličete in jih dodatno informirate o prevzemu paketa oz. kje se le ta nahaja ali pa na Pošti Slovenije preverite razloge za nedostavljen paket.

### **3.) Ostalo**

Izvoz podatkov je lahko uporabna zadeva tudi v mnoge druge namene, kot so recimo analitika prodaje, logistike in drugega.

## 5. Dodatne informacije in pomoč

---

V kolikor v teh navodilih za uporabo niste našli vseh potrebnih informacij, ki jih želite in potrebujete še dodatno pomoč, lahko preverite še:

### Najbolj pogosta vprašanja in odgovori

<https://www.mojpaket.si/faq>

### Kontakt v primeru dodatnih vprašanj

<https://www.mojpaket.si/kontakt>

## 6. Dodatne informacije in pomoč

Spodaj je prikazana tabela, kjer lahko na hiter način vidite nabor storitev in držav, kjer je potreben CN23 obrazec (in v kakšni obliki) oziroma kje ta obrazec ni potreben.

Storitev (med. promet)	CN23 Full	CN23 Reduced	CP 72-EU
Pismo s sledenjem - dokumenti		✓	
Blagovno pismo brez sledenja - EU		✓	
Blagovno pismo brez sledenja - ostali svet	✓		
Blagovno pismo s sledenjem - EU		✓	
Blagovno pismo s sledenjem - ostali svet	✓		
Blagovno pismo s podpisom - EU		✓	
Blagovno pismo s podpisom - ostali svet	✓		
Paket mednarodni - države EU (AT, IT, HU, HR in DE)			✓
Paket mednarodni - države EU		✓	
Paket mednarodni - ostali svet	✓		
Med. poslovni paket - EU (AT, IT, HU, HR in DE)			✓
Med. poslovni paket - EU		✓	
Med. poslovni paket - ostali svet	✓		
PPIN HR - mednarodni			✓
Hitra pošta EMS - pisma	✓	✓	
Hitra pošta EMS - paketi	✓		